



Análisis Digital

***Fácil, ágil
y seguro***

Ahora puedes hacer tu estudio
de arrendamiento en cualquier
momento y lugar.

Hazlo directamente en **www.ellibertador.co**,
siguiendo estas indicaciones



Paso a paso para iniciar tu estudio digital

Paso 1

Ingresa haciendo clic en los siguientes links:

Arrendatario



Codeudor



Paso 2

Diligencia el formulario
con tus datos.

Para iniciar necesitamos tus datos
Recuerda que los campos con * son obligatorios

Tipo de documento *

☒ Cédula de ciudadanía ☐ Cédula de extranjería

Número de documento *

Ej: 102329843

Primer nombre *

Ej: Mariana

Segundo nombre

Ej: Andrea

Primer apellido *

Ej: Rodriguez

Paso 3

Ingresa los datos básicos del inmueble.

A screenshot of a web form titled "Ingresa los datos del inmueble que le interesa arrendar". At the top, there is a progress bar with four steps: 1. Datos personales, 2. Datos del inmueble, 3. Acepta los términos y condiciones, and 4. Resultados. Step 2 is currently active. The form contains the following fields: "Dirección del inmueble que va a arrendar" (with a placeholder "Ej. Calle 23.345-23"), "Ciudad" (with a dropdown menu), "País" (with a dropdown menu), "Destino" (with radio buttons for "Vivienda" and "Comercial", where "Vivienda" is selected), and "Tipo de inmueble" (with a dropdown menu showing "Seleccione una opción").

- Acepta términos y condiciones.

A screenshot of a screen for accepting terms and conditions. It features two checkboxes, both of which are checked. The first checkbox is accompanied by the text: "Acepto los [Términos y Condiciones](#), [Manual de tratamiento de datos](#), [aviso de privacidad](#), [Tratamiento de mis datos personales](#) y autorizo de manera expresa la utilización de mis datos personales para el envío de información y ofertas comerciales de Seguros Bolívar y de las compañías que hacen parte del Grupo Bolívar. *". The second checkbox is accompanied by the text: "Autorizo el uso de mi información para consultas y reportes en [centrales de riesgo](#), [operadores de información de seguridad](#) para finalidades de gestión de riesgo crediticio. *". At the bottom, there are two buttons: "Volver" (white with a black border) and "Continuar" (red with white text). A mouse cursor is pointing at the "Continuar" button.

- Recuerda que debes ingresar el nombre de la inmobiliaria con la que solicitarás el inmueble.

A screenshot of a form titled "¿Está arrendado con una inmobiliaria?". At the top, there is a toggle switch labeled "SI" which is currently turned on. Below the toggle, there is a line of text: "Si está realizando su proceso con una inmobiliaria cuéntenos cuál y nosotros le notificaremos el resultado". The form contains two fields: "Ciudad" (with a dropdown menu showing "BOGOTÁ - BOGOTÁ") and "Inmobiliaria" (with a text input field containing the placeholder "Buscar...").

**Fácil, ágil
y seguro**



Paso 4

Valida tu identidad, a través de un mensaje de texto y preguntas de seguridad.



Continuar

- Ingresa el código que será enviado a tu celular y haz clic en continuar.



**Fácil, ágil
y seguro**

A screenshot of a registration form. At the top, there is a progress bar with four steps: 1. Datos personales, 2. Datos del negocio, 3. Validación de identidad, and 4. Resultado. The third step is currently active. Below the progress bar, the question "ALGUNA VEZ USTED HA REGISTRADO ALERTAS EN DATACREDITO?" is displayed. There are two radio button options: "SI" (selected) and "NO". At the bottom of the form, there is a red button labeled "Continuar".

Continuar

- Responde la preguntas de seguridad y haz clic en continuar.

A screenshot of a confirmation screen. At the top, there is a red icon of a document with a checkmark. Below the icon, the text "Hemos validado su identidad" is displayed. Underneath, it says "Presiona **Continuar** para registrar tu solicitud." At the bottom, there is a red button labeled "Continuar".

Continuar

- Y listo, tu identidad será validada, haz clic en continuar.



**Fácil, ágil
y seguro**

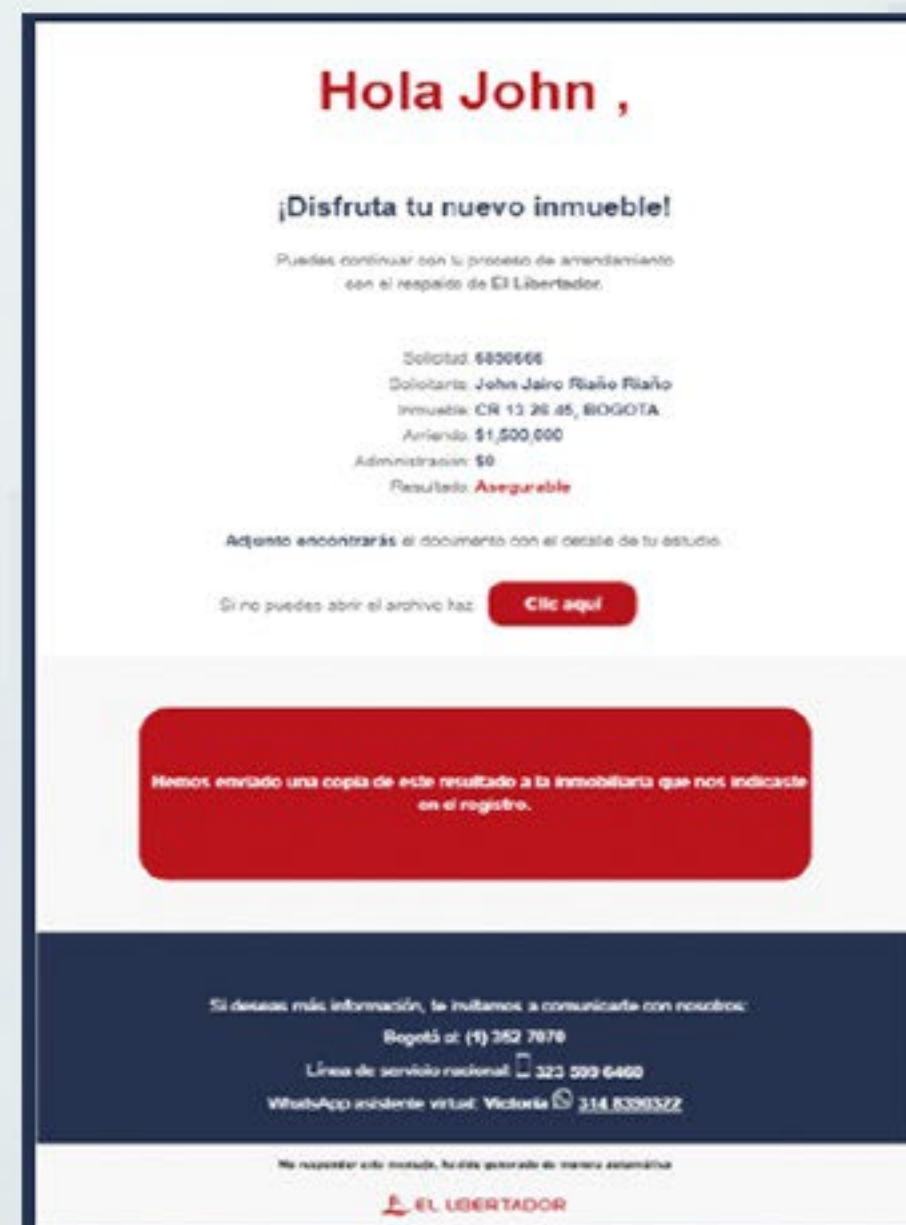
Paso 5

Tu solicitud será procesada.



¡Y listo!

Tendrás el resultado de tu solicitud de manera fácil, rápida y segura. Te llegará un correo en el que podrás descargar el resultado.



- 

A woman in a light blue shirt and jeans is running towards the camera. In the background, a man and a woman are carrying large cardboard boxes out of a building. To the left, there is a stack of several cardboard boxes. The scene is brightly lit, suggesting a sunny day.



inscripción del deudor

Para que sea más fácil el proceso reenvía el correo a tus deudores y que siguan los siguientes pasos:

Nota:

Si eres quien demostrará el respaldo de finca raíz, debes tener digitalizado el certificado de libertad y tradición con fecha de expedición no mayor a 90 días y adjuntar el documento.

Paso 1

Ingresa los datos que aparecen en el formulario y adjunta los archivos necesarios.

Ocupación*

Empleado

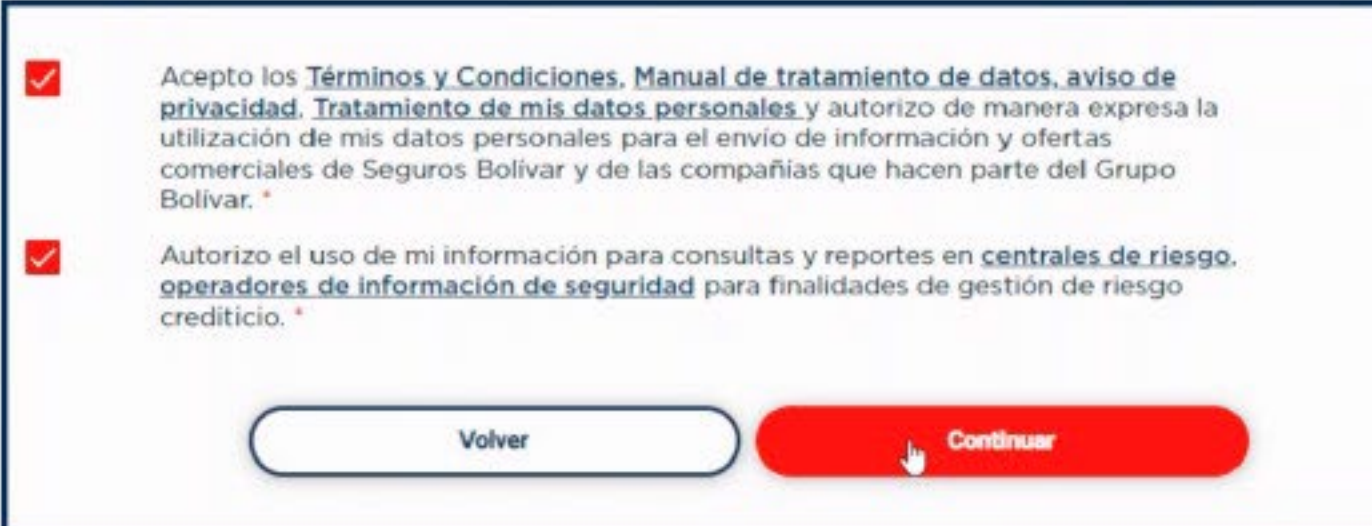
Certificado de tradición y libertad

Es el documento que registra información relevante sobre el estado jurídico de la propiedad. Para descargarlo acceda a la [página de notariado y registro](#). Tenga en cuenta que debe tener una vigencia máxima de 3 meses.

Adjuntar archivo

Adjuntar archivo


- Recuerda aceptar los **Términos y Condiciones.**



A screenshot of a web form for accepting terms and conditions. It features two red checkmarks in the top left corner. The first checkmark is next to the text: "Acepto los [Términos y Condiciones](#), [Manual de tratamiento de datos](#), [aviso de privacidad](#), [Tratamiento de mis datos personales](#) y autorizo de manera expresa la utilización de mis datos personales para el envío de información y ofertas comerciales de Seguros Bolívar y de las compañías que hacen parte del Grupo Bolívar. *". The second checkmark is next to the text: "Autorizo el uso de mi información para consultas y reportes en [centrales de riesgo](#), [operadores de información de seguridad](#) para finalidades de gestión de riesgo crediticio. *". At the bottom, there are two buttons: a white button with a black border labeled "Volver" and a red button labeled "Continuar". A mouse cursor is pointing at the "Continuar" button.

Paso 2

Confirma la información suministrada y haz clic en continuar.



A screenshot of a "Resumen de la información" (Information Summary) screen. At the top, it says "Resumen de la información" and "Presiona Confirmar si los datos son correctos". There is an "Editar" button in the top right corner. The screen is divided into two sections: "Deudor solidario" and "Arrendatario". The "Deudor solidario" section shows: "Identificación: CC 1090419856", "Nombres: Edwin", "Apellidos: Jerez", "Correo electrónico: peurbosquasegurosbolivar.com", "Ocupación: Empleado", and "Celular: 3203824600". The "Arrendatario" section shows: "Identificación: 27837177", "Nombre completo: Nancy Puerto", "Ciudad de inmueble: CUCUTA", and "Solacru: 6947500". At the bottom, there is a large red button labeled "Continuar" and a smaller red button labeled "Continuar" to the right.

Paso 3

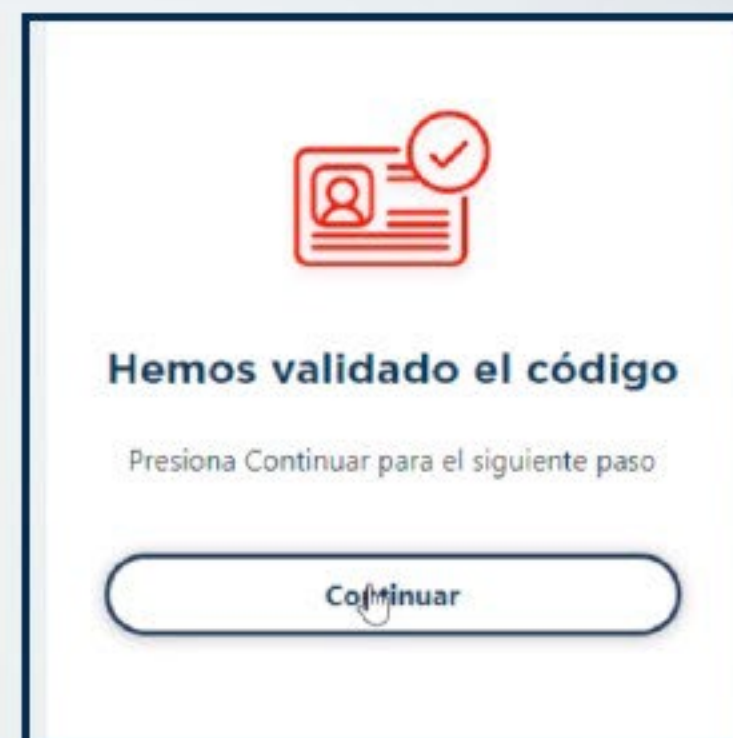
Valida tu identidad.



A screenshot of a security code validation screen. It says "Para validar su identidad enviamos un código al número de celular *****601". Below this, there is a row of six input boxes containing the digits 8, 5, 4, 9, 8, and 4. Below the input boxes, it says "El código vence en: 90 SEGUNDOS".

- A través de un mensaje de texto y preguntas de seguridad.

- Ingresa el código que será enviado a tu celular, una vez validado con éxito haz clic en continuar.



- Si tu identidad ha sido validada, tu registro como deudor estará registrado.



**Fácil, ágil
y seguro**



¿No tienes deudor?

En caso de que no cuentes con un deudor sigue estos pasos:

- Ingresa a la sección Consulta de Solicitudes y completa el formulario.
- Una vez ingreses, dirígete a la parte inferior y da clic en el link: No cuento con 1 codeudor.
- Por último, envíanos un mensaje en la caja de texto contándonos tu situación sin sobrepasar los 500 caracteres.

Consulta de solicitudes
Para consultar el estado de la solicitud por favor ingrese los siguientes datos del arrendatario:

Tipo de documento: ☒ Cédula de ciudadanía ☐ Cédula de extranjería

Número de documento *
3783207

Número de la solicitud *
664714

Continuar

Con la opción **Compartir** envías a tu deudor solidario para que se registre.

Una vez analicemos la información deudores solidarios notificaremos nuevamente el resultado.

Compartir

[No cuento con 1 codeudor](#)

Nosotros te ayudamos

Si no cuentas con los codeudores por favor déjanos un mensaje contándonos tu situación.

no tengo deudores

Máximo 500 caracteres

Cancelar **Enviar**



**Fácil, ágil
y seguro**

